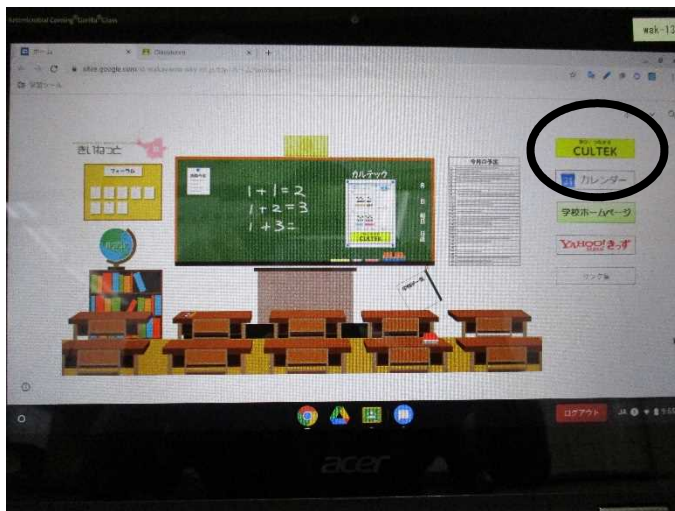


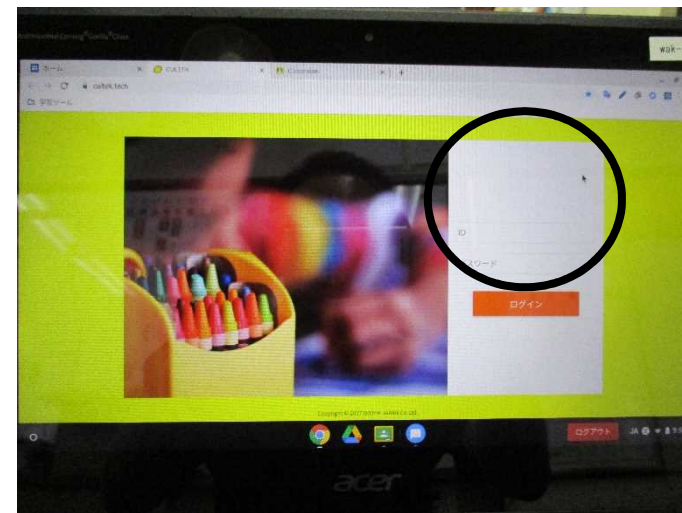
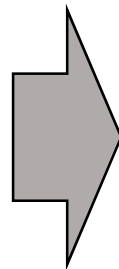
カルテック (CULTEK) の接続方法

用語解説

タップする…画面を指で触れる。




1. タブレット起動時に立ち上がってくる「きいねっと」のページの、○部分「CULTEK」をタップする。

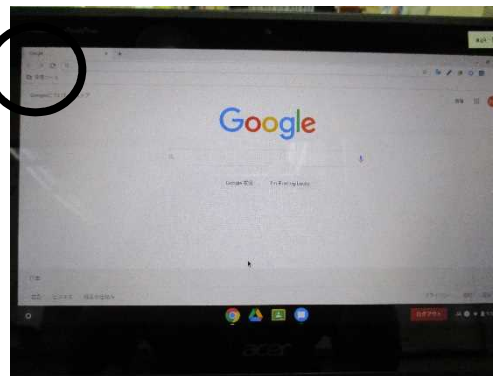
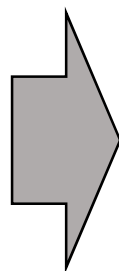


2. 「CULTEK」の画面が表示されたら、ID とパスワードを入力し、ログインする。

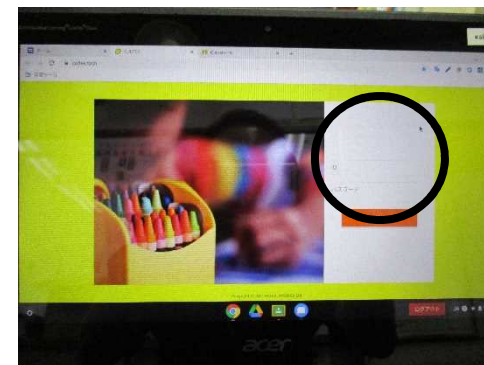
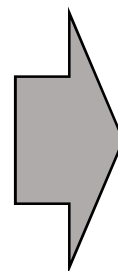
～ 「きいねっと」のページが表示されていないときは ～



1. 「Google Chrome (グーグルクロム)」をタップする。



2. 画面左上、「学習ツール」内の、「CULTEK」をタップする。



3. 「CULTEK」の画面が表示されたら、ID とパスワードを入力し、ログインする。